Burkina Faso : Analyse de la situation sanitaire 2010

Indicateurs sélectionnés*

		Burkina Faso	Région Africaine
Taille de la population (en milliers)	2008	15 234	804 865
Pourcentage de la population vivant en milieu urbain	2008	20	37
	2000	17	34
	1990	14	29
Espérance de vie à la naissance (en années)	2008	51	53
	1990	49	51
Taux de mortalité des adultes (probabilité de mourir entre 15 et 60 ans pour 1.000 personnes)	2008	372	392
	1990	387	371
Dépenses publiques de santé par habitant (PPA int. $)	2007	72	137
	2000	41	86
Revenu national brut par habitant (PPA int. $)	2008	1 160	2 279
	2000	790	1 506
	1990	520	1 319

* Sources de données disponibles sur le site de l'observatoire Africain de la santé à partir de www.afro.who.int / ou Atlas of Health Statistics, 2010, WHO-AFRO

... Données non disponibles

Distribution de la charge de morbidité en % des AVCI totales par groupe de causes (2004) *

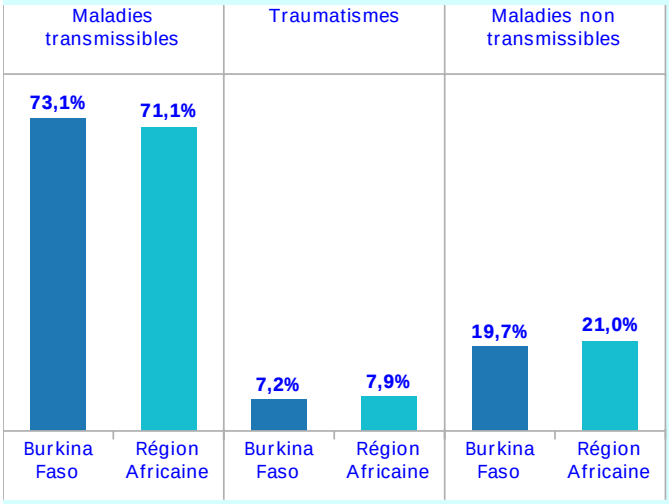

Principales causes de la charge de morbidité en % des AVCI totales (2004) *

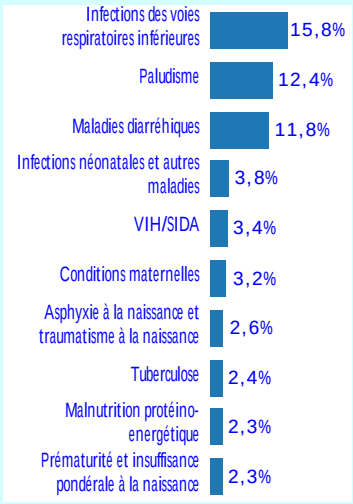

Distribution des causes de morbidité des maladies non transmissibles en % du total des AVCI (2004) *

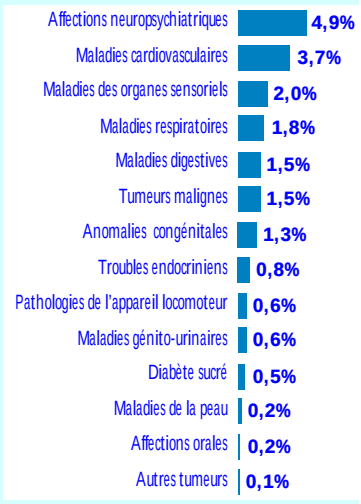

Distribution des causes de décès parmi les enfants de moins de 5 ans (2008) *

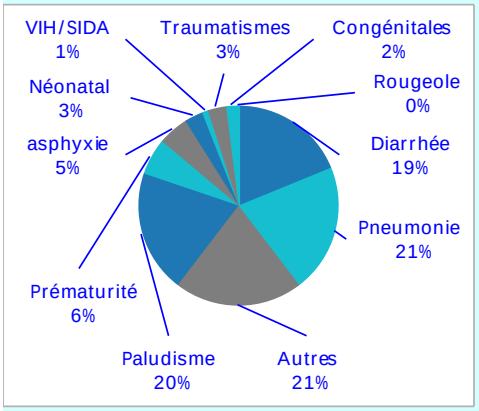

Dépenses publiques de santé en pourcentage du total des dépenses publiques de santé *

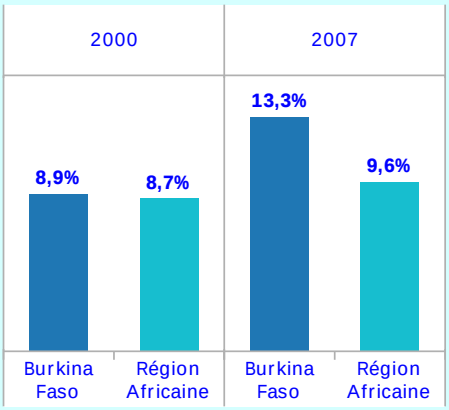

Personnel de santé (2000-2009) *

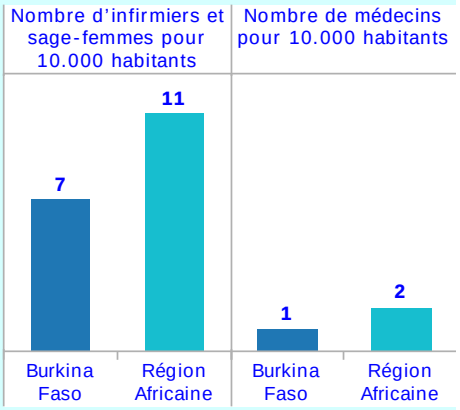

Utilisation des services de santé (2008) *

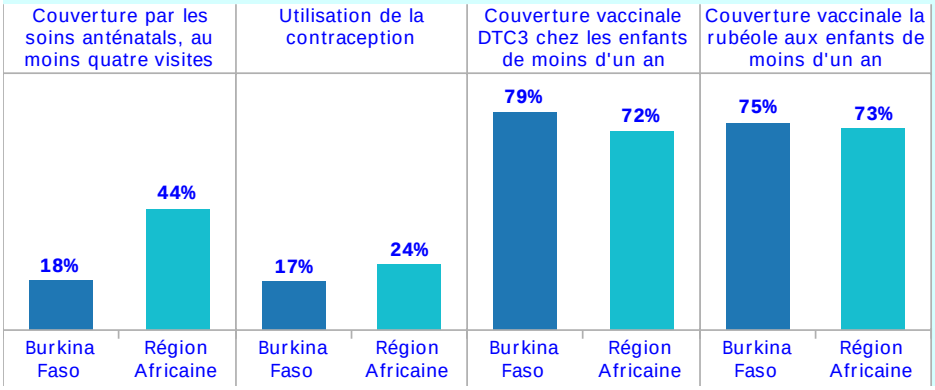

Usage actuel du tabac chez les personnes de 15 ans ou plus (2006) *

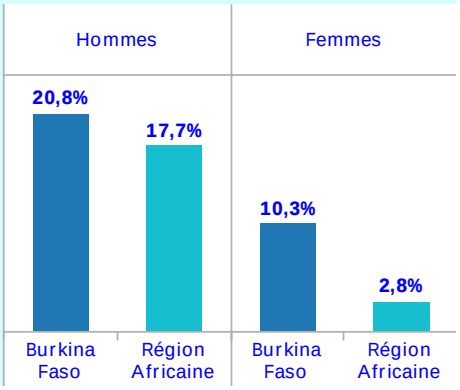

Burkina Faso : Analyse de la situation sanitaire 2010

OMD 1 : Enfants de moins de 5 ans présentant un déficit pondéral *

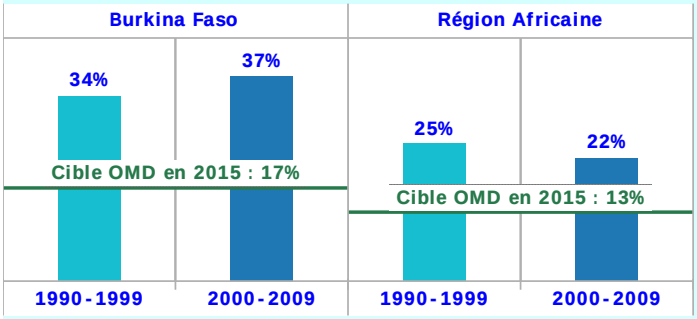

OMD 4 : Trend du taux de mortalité des moins de 5 ans pour 1.000 naissances vivantes *

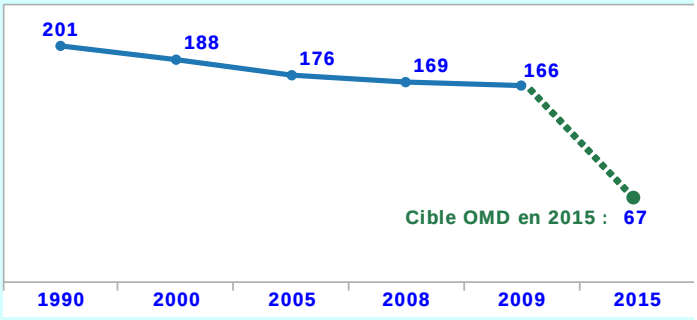

OMD 5 : Trend du ratio de mortalité maternelle pour 100.000 naissances vivantes *

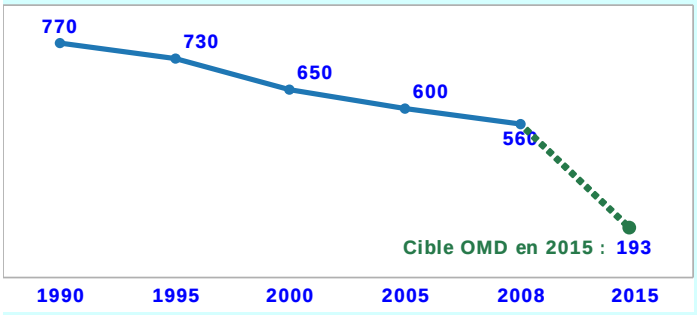

OMD 5 : Pourcentage des besoins insatisfaits en matière de planification familiale *

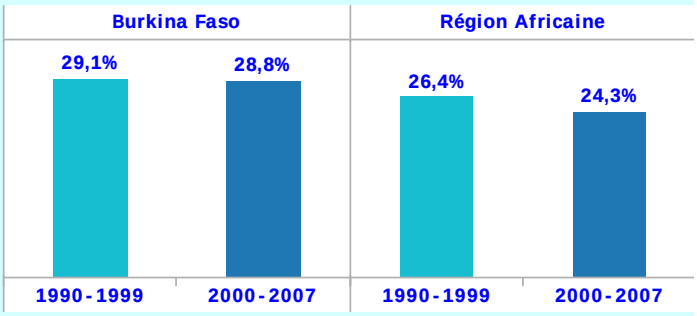

OMD 6 : Pourcentage des personnes âgées de 15-49 ans vivant avec le VIH (2007) *

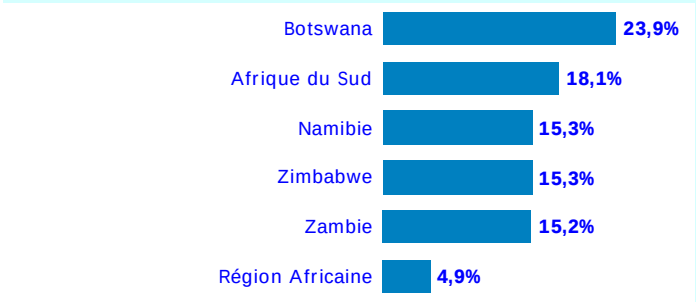

OMD 6 : Prévalence de la tuberculose pour 100.000 habitants *

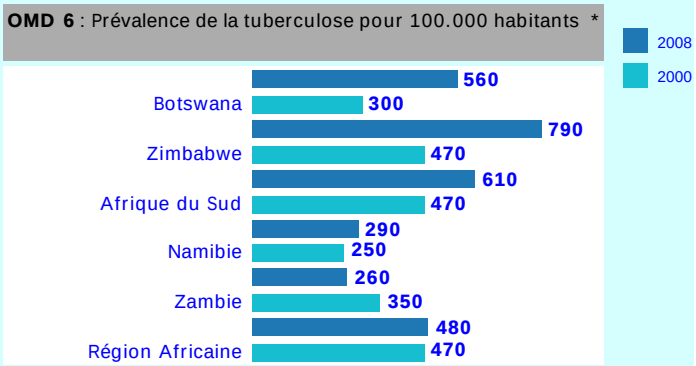

OMD 6 : Taux de mortalité due au paludisme pour 100.000 habitants (2006) *



OMD 7 : Population utilisant des sources améliorées d'eau potable *

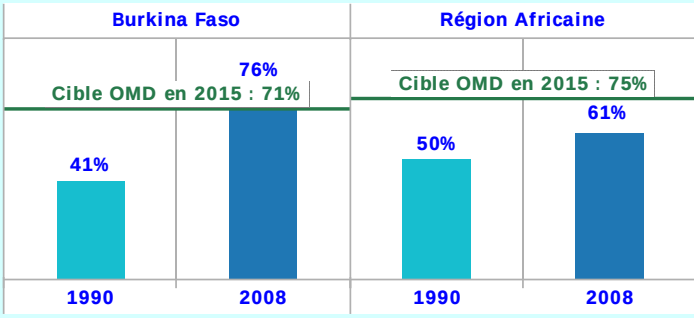

OMD 7 : Population utilisant des installations sanitaires améliorées *

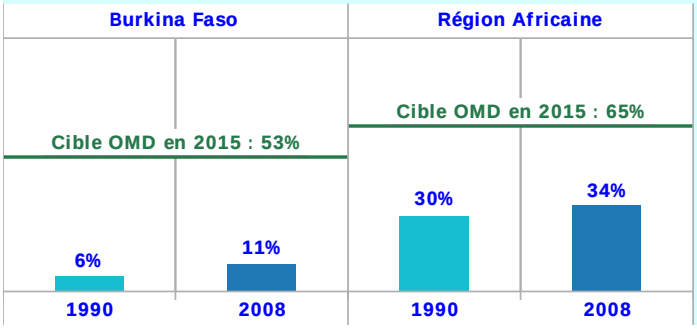
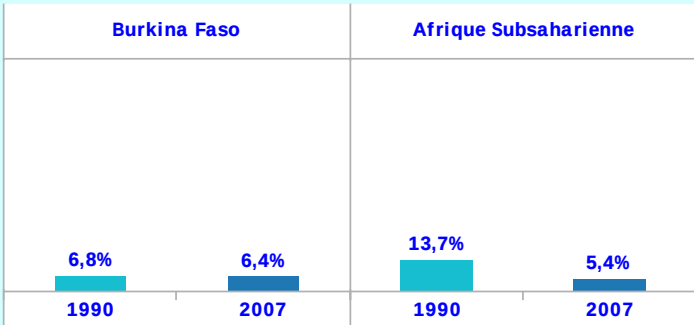
OMD 8 : Service de la dette, en pourcentage des exportations de biens et services *